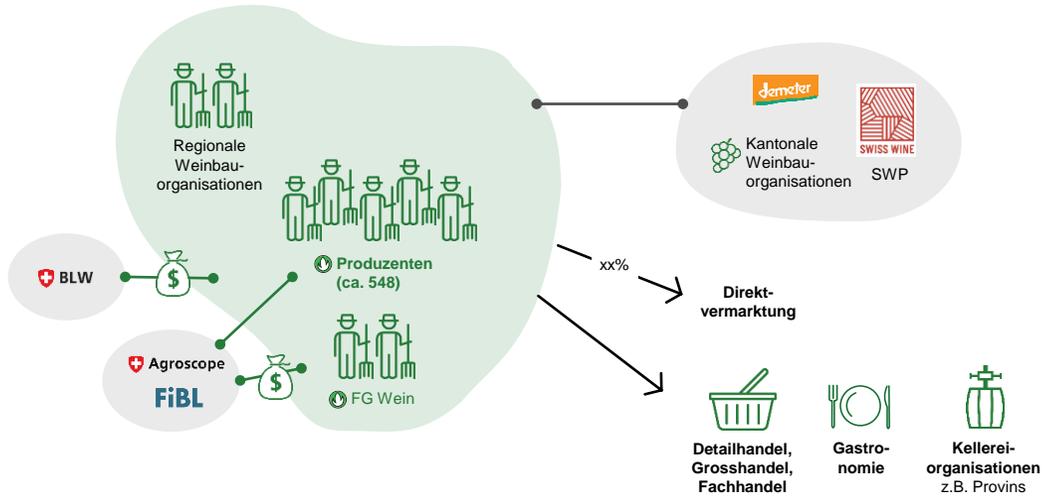




MARKTSPIEGEL BIO-WEIN 2023

Angela Deppeler, Bio Suisse, Mai 2023

Bio Suisse Markt Wein



Markttransparenz

- Tagungen und Artikel sowie bioaktuell.ch
- Rebfläche
- Anzahl Bio-Betriebe

Mengensteuerung

- Importeinschränkung: Keine Knospe-Weine aus Übersee

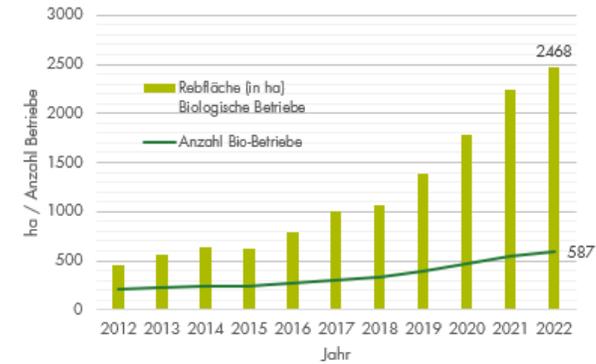
Absatzförderung

- Schweizer Bioweinpreis
- Online-Shops
- Medienarbeit (Le Menu)
- Aktivitäten mit SWP

Produktionsförderung

- Förderung PIWI
- Betriebsmittelliste
- Unterstützung im Bereich Abdruck (z.B. Laboranalysen)

Entwicklung Bio-Rebfläche (ha) und Bio Betriebe



Bio-Rebfläche (ha)

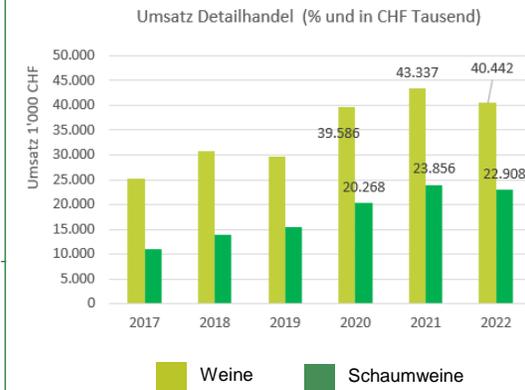


Rund 590 Betriebe betreiben Bio-Rebbau



- Die meisten Produzent:innen sind Direktvermarkter.
- Verkauf der Knospe-Weine direkt ab Hof.
- Viele Kleinbetriebe kellern nicht selbst.

Umsatzentwicklung Bio Weine im Detailhandel



Wichtige Kennzahlen 2022

Quelle: Nielsen, BFS



Bio Rebfläche

18,5%: 2'468 ha ↗

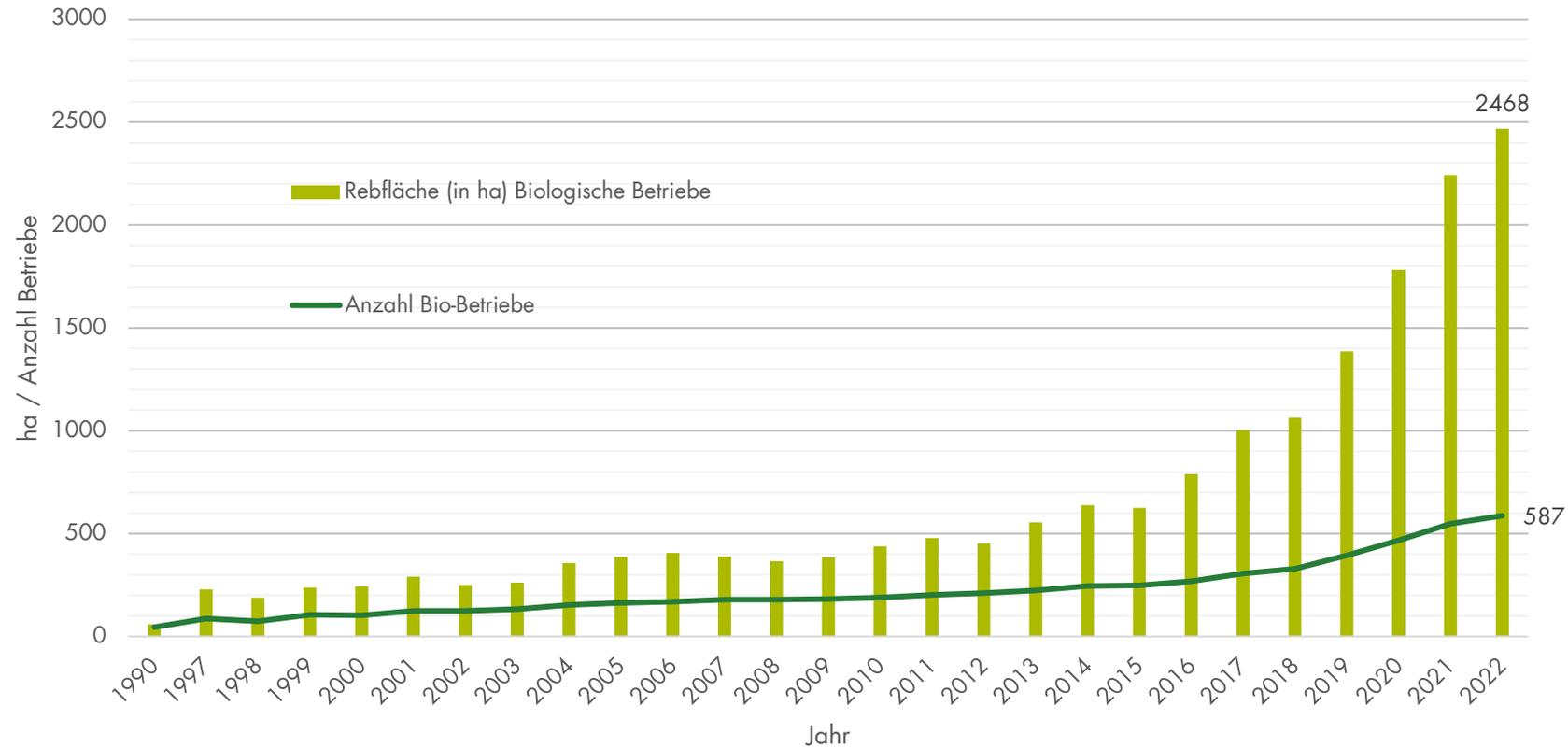


Bio Umsatz Detailhandel (Weine & Schaumweine)

4,5%: CHF 63,4 Mio. →

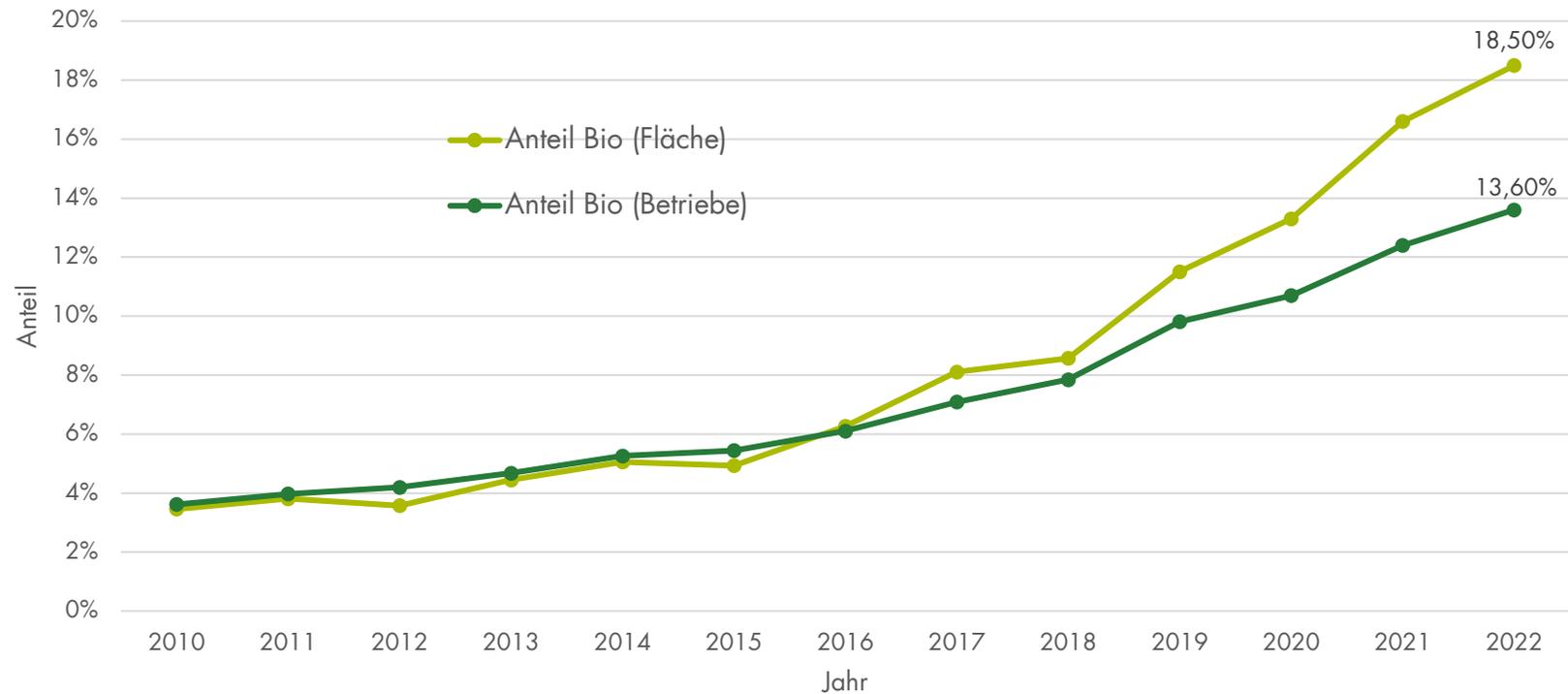
Flächen- und Betriebsentwicklung Bio-Wein (in ha)

Entwicklung biologischer Rebbau



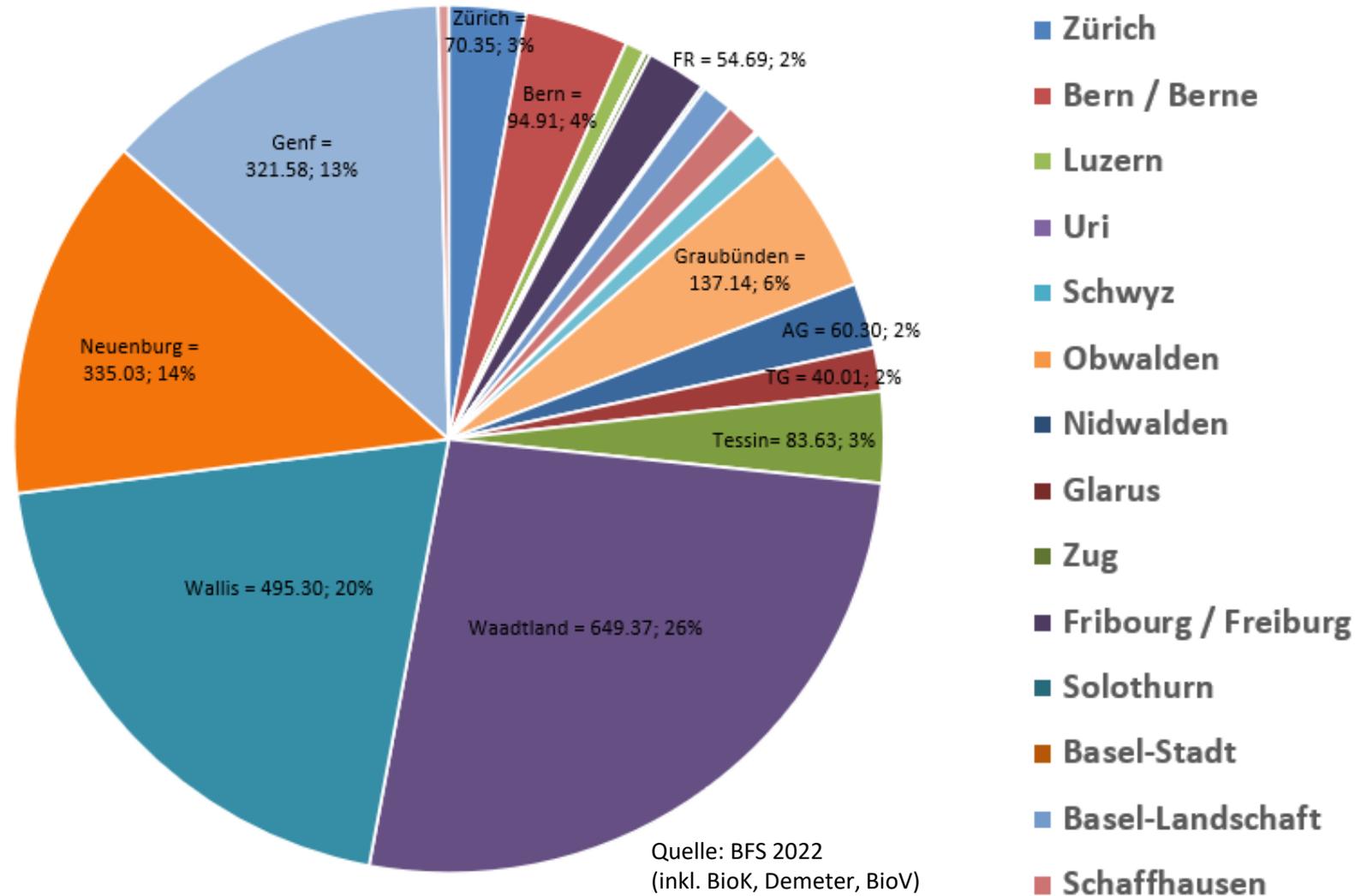
Flächen- und Betriebsentwicklung Bio-Wein (in Prozent)

Anteile Bio an den Gesamtflächen- und Betrieben (prozentual)



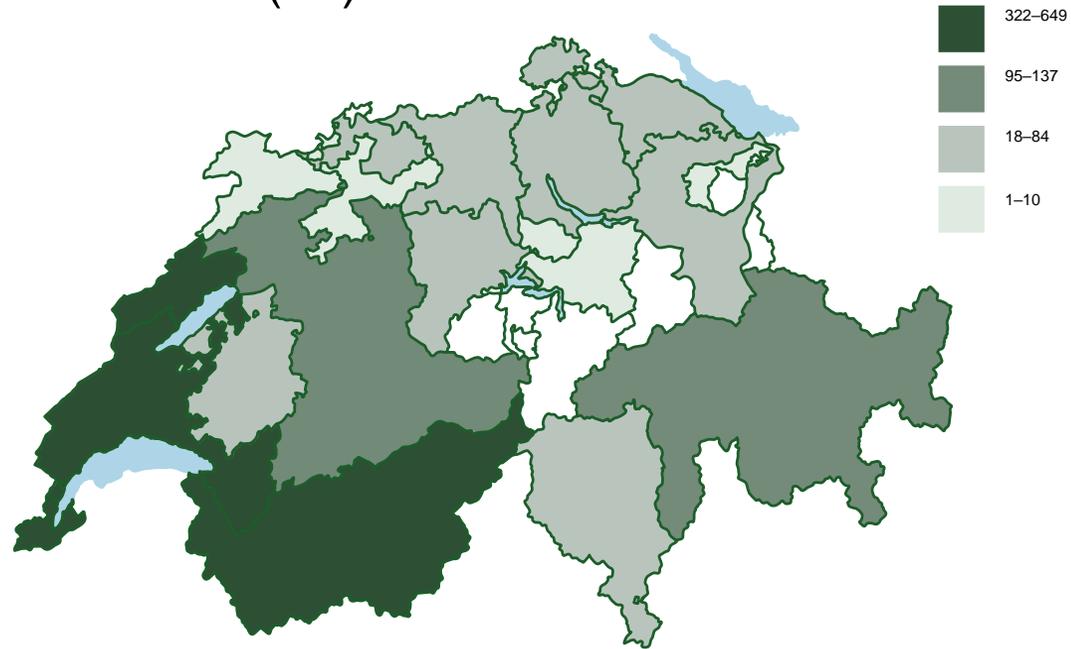
Quelle: BFS, 2022
(inkl. BioK, Demeter, BioV)

Kantonale Verteilung der Bio-Weinbaufläche & Anteil an Biofläche Gesamt 2022



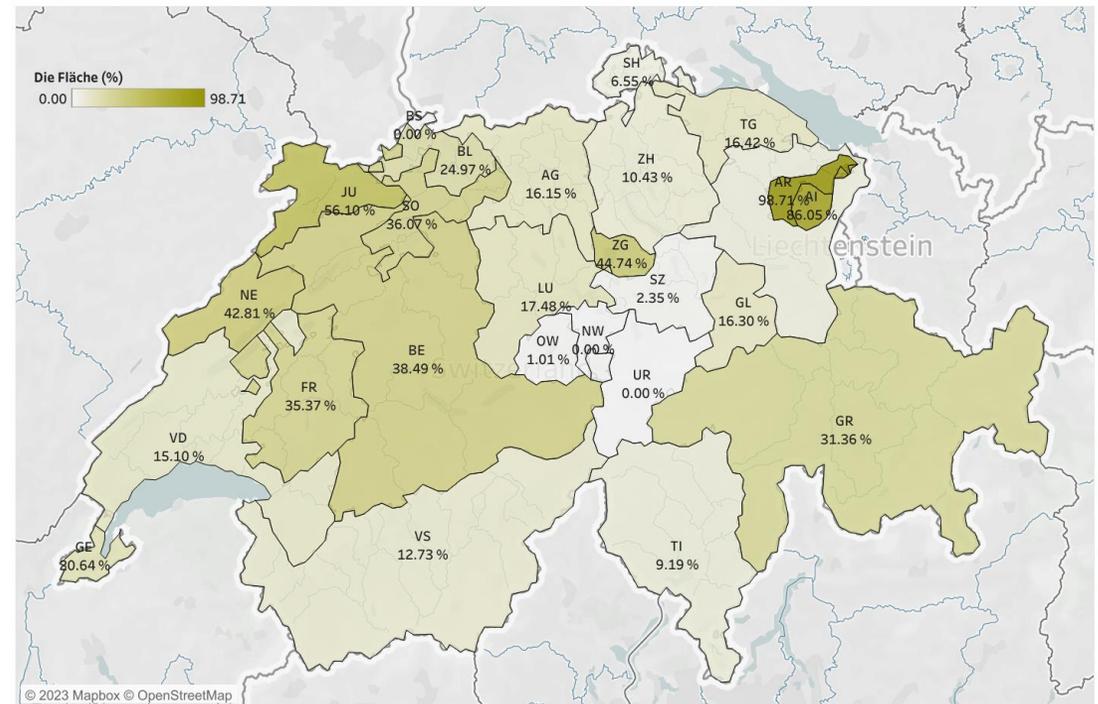
Anteil Biowein-Produktion

Nach Fläche (ha)



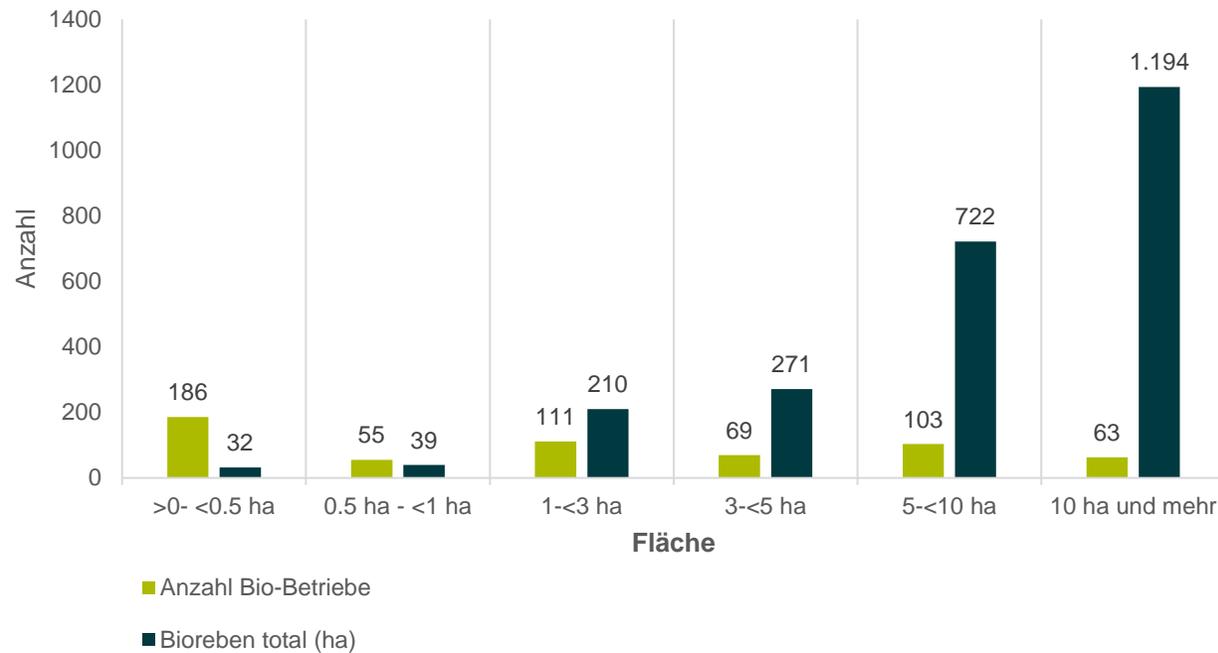
Relativer Bioanteil (2021)

Anteil Bioreben in % (2021)



Struktur des Biowein-Sektors

Anzahl Bio-Betriebe und Fläche (ha)
2022



55 Betriebe bewirtschaften zusammen 39 ha Bioreben, 63 Betriebe bewirtschaften zusammen 1'194 Hektaren. Mittlere Betriebe sind in der Mehrzahl



Quelle: BFS 2022 (inkl. BioK, Demeter, BioV)

Entwicklung PIWI

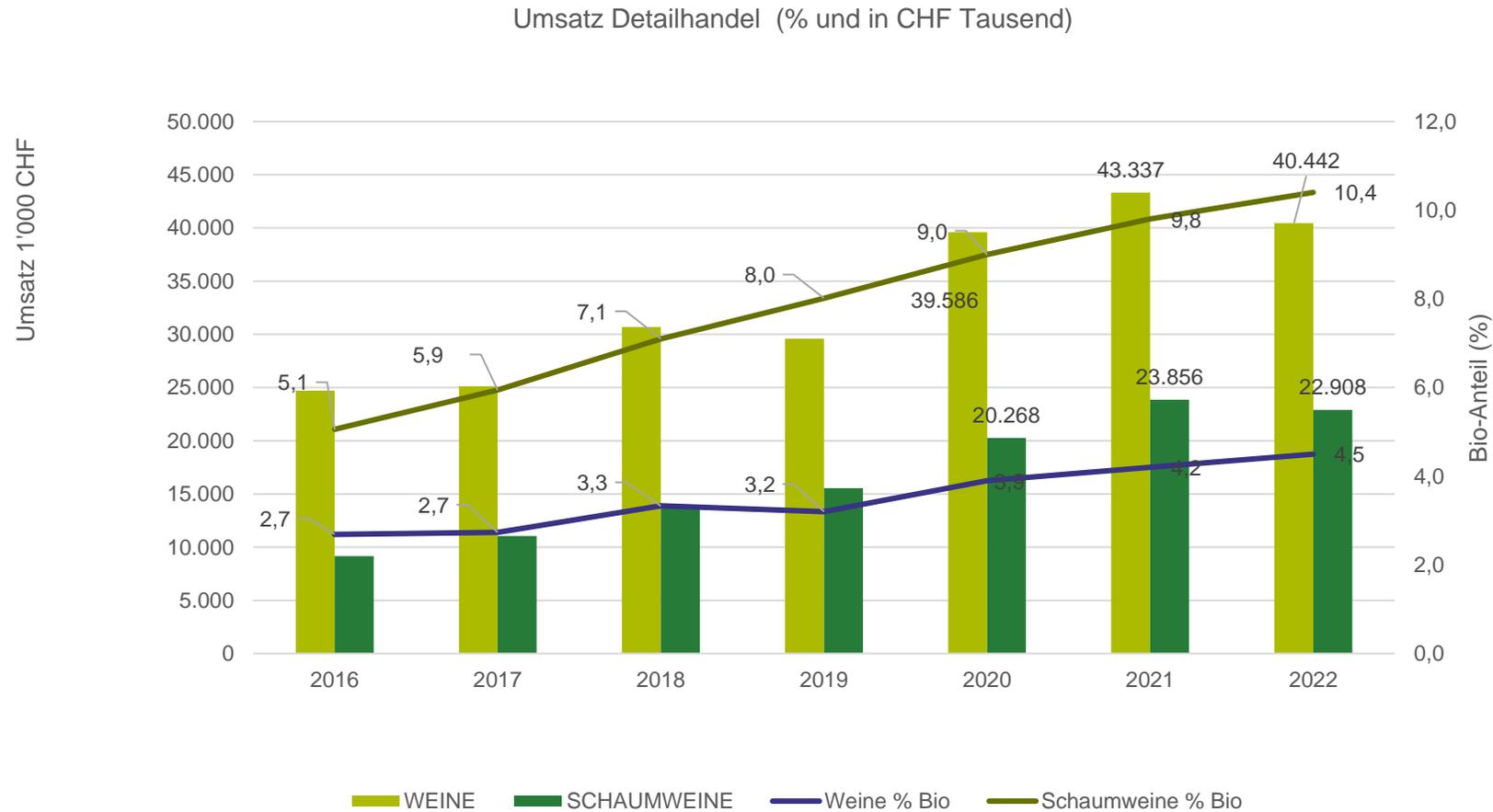
PIWI-Flächenentwicklung nach Jahr und Farbe (ha)



Entwicklung Bio-Weinbau

- Die **biologisch bewirtschafteten Rebflächen** wachsen stetig an und betragen 2022 rund 2'468 ha (BioV, Knospe, Demeter). Dies bedeutet eine Zunahme seit 2021 um 224 ha.
- Der **Anteil der Bioflächen** an der gesamten Rebbaufäche betrug 2022 rund 18.5% und ca. 13.6% der **Betriebe waren Bio-zertifiziert**.
- Die Bio-Rebbaufäche hat sich **seit 2018 mehr als verdoppelt**. Gut **75%** der Bio-Rebbaufäche liegt in der **W-CH**.
- Starke Zunahme der auf biologischen Weinbau umgestellten Flächen in vielen Kantonen der **Westschweiz (NE, VD, GE, FR) und in St. Gallen**.
- Sowohl in der Romandie als auch in der Ostschweiz ist die **Biobewegung aktiv und dynamisch**.
- **ProBio / Arbeitskreise** zum Bio-Weinbau:
 - Westschweiz (Genf, Waadt und Neuenburg): mehrere Gruppen sind aktiv, u.a. Vitiforesterie (David Marchand)
 - Wallis: Plattform Vitival mit Bio-Gruppen zu Biodynamik und Naturwein (<http://viti.bio-valais.ch/>; <https://www.vitival.ch>)
 - Ostschweiz: Weinbauring Ostschweiz

Bio-Umsatz Detailhandel & Bio-Anteil



Quelle : Nielsen 2022



Angela Deppeler
Produktmanagerin Wein, Kräuter, Zierpflanzen

Tel. 061 204 66 75 (direkt)
angela.deppeler@bio-suisse.ch

Bio Suisse
Peter Merian-Strasse 34
CH-4052 Basel
Tel. 061 204 66 66
www.bio-suisse.ch

Die Inhalte dieser Präsentation sind Eigentum von Bio Suisse und dürfen nur mit Genehmigung weiterverwendet werden.

Les contenus de cette présentation sont la propriété de Bio Suisse et ne peuvent être réutilisés sans autorisation.